


Dica de Atalho para
o VS Code: *Ctrl + D*



Introdução


Você sabia que no Visual Studio Code, pressionar **Ctrl + D** pode economizar muito tempo durante a programação?

Essa ferramenta poderosa facilita a **seleção da próxima ocorrência da palavra** que está sob o cursor. Isso significa que se você precisar editar ou renomear uma variável em várias partes do seu código, **Ctrl + D** será seu melhor aliado.



* Renomear Variáveis Rapidamente: *

Imagine que você tem uma variável chamada **nome** em várias partes do seu código e deseja renomeá-la para **nomeCompleto**. Coloque o cursor sobre a palavra **nome**, pressione **Ctrl + D** repetidamente para selecionar todas as ocorrências e digite o novo nome. Todas as instâncias serão alteradas simultaneamente.



5

7 The quick brown fox jumps over the lazy dog.

8 → The quick brown fox jumps over the lazy dog.

9 → → The quick brown fox jumps over the lazy dog.


0 → → → The quick brown fox jumps over the lazy dog.

1 → → → → The quick brown fox jumps over the lazy dog.

2 → → → → → The quick brown fox jumps over the lazy dog.

3

4



Gostou?

Compartilhe! (=

LINKEDIN

[Linkedin.com/in/leonardo-soares-queiroz](https://www.linkedin.com/in/leonardo-soares-queiroz)

